

Tarjetas individuales


arte: Cristina Alvarez Jáuregui | ©2016 hermanamargarita.com

Para hacer tarjetas individuales, descarga e imprime las hojas siguientes.

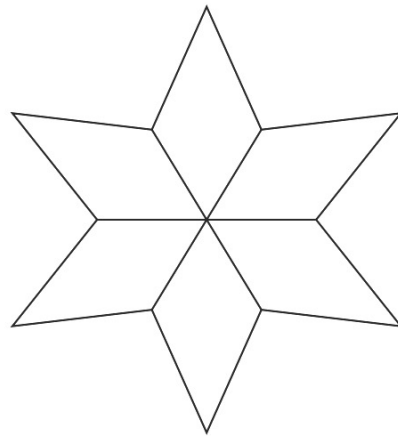
En las primeras hojas hay dos tarjetas. Recorta la hoja por la mitad y dobla las tarjetas. Para el adorno, sigue las instrucciones dadas bajo «Adornos».

En las tarjetas de una por hoja, dobla la hoja en cuatro.

Si no tienes brillo para los adornos, coloréalos. Escribe en el interior un mensaje.



**Al mundo
paz,
¡nació Jesús!**



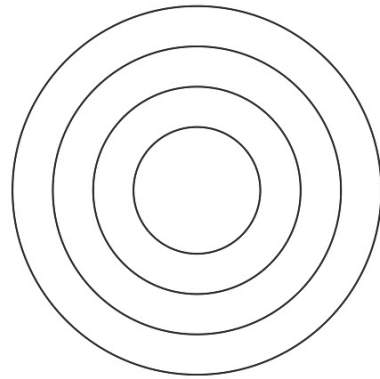
©2016 hermanamargarita.com

**Al mundo paz,
¡nació Jesús!**




©2016 hermanamargarita.com

**Feliz
Navidad**



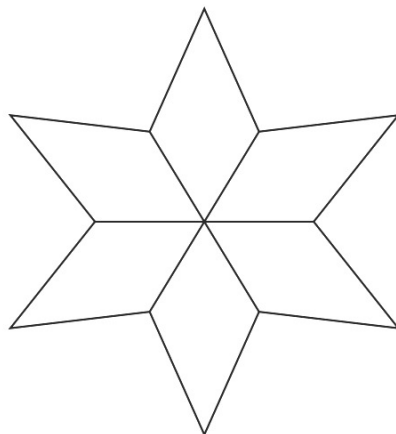
©2016 hermanamargarita.com

**Feliz
Navidad**



©2016 hermanamargarita.com

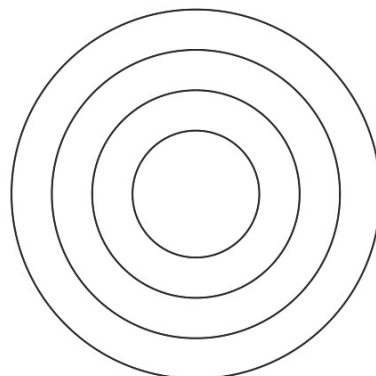
**Al mundo
paz,
¡nació Jesús!**





**Al mundo paz,
¡nació Jesús!**

**Feliz
Navidad**



**Feliz
Navidad**

