

# ADORNOS

Usa estos adornos para hacer tarjetas.


Descarga e imprime la hoja de adornos.

Recorta un cuadro para cada tarjeta.


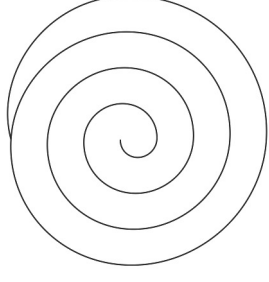
Con la ayuda de una punta –puede ser un mondadientes o un lapicero sin tinta– coloca pegamento blanco en las líneas del dibujo y esparce brillos antes de que seque. Retira el brillo y quedará la figura.

Pega el cuadro en una tarjeta, dejando un borde ancho. Coloca encima lo que sería la cinta que sostiene la figura. Puedes usar cintas de color o marcadores.

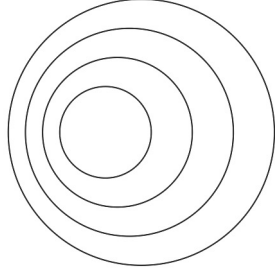
arte: Cristina Alvarez Jáuregui | ©2016 hermanamargarita.com



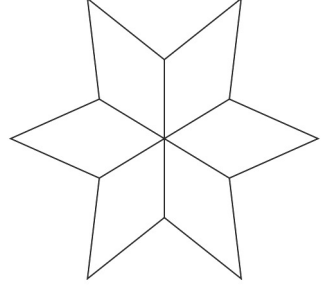
*Feliz  
Navidad*



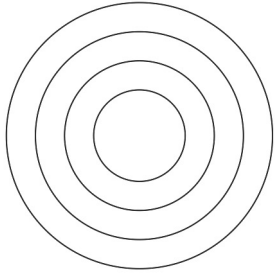
*Feliz  
Navidad*



*Ha nacido  
Jesús*



*Feliz  
Navidad*



*Ha nacido  
Jesús*

